

工业级 RS485*RS232 串口 Modbus-Rtu 多主从站读写控制设备

Model: ZP-1301-MR | ZP-1301-MT | ZP-1303-MR | ZP-1302-MR

一、产品概述

ZP-1301-MR|ZP-1301-MT|ZP-1303-MR 系列是一款 RS485 多主从站读写控制设备，模块多主机采用独立运算仲裁机制直接访问 CPU 与算术逻辑单元 (ALU) 相连，多个 RS485 主机通讯时数据链路进行电气隔离独立通讯设计，确保数据帧完整性、实时可靠性；所有串口参数都可以独立设置，物理接口独立通讯互不影响，通信保护方面采用 RS485 多主机光电隔离，防电磁干扰、防雷、防静电设计。便于多个主机快速频繁读写从机数据和指令函数运行；模块具备寄存器地址、读写功能码、主从站地址映射、设备 ID 绑定等功能；从而解决多主从站节点通讯乱码，读写地址冲突、数据丢包、从站地址 ID 重复等复杂问题，模块具备快速稳定的供多个主站随时读写控制下位机。

注意：本公司设备采用的是**多主机同时并发高速读写机制**，适用于对读写速度实时性要求高的通讯场景应用，设备具备寄存器存贮功能、读写功能码、寄存器地址、设备地址绑定、模块具备加密狗密钥授权安全启动等功能；**支持优先级和轮询级两种写入模式。**

设备适用于 Modbus-Rtu 及透明传输协议，可以把多个 Modbus 从站的数据映射到设备内部。同时支持两/四个 Modbus 主站高速并发读写控制一路或多路 RS-232/RS-485 下位机从站数据设备。用于解决多个主站同时与从站读写时造成地址和数据冲突、乱码、丢包及无法返回数据等问题。

主站和从站接口之间采用光电隔离技术保护主站设备不被干扰，电路设计有 15KV ESD 保护和 5KA 雷击浪涌保护器件，能有效隔离雷击、静电对设备造成的损害。通信接口各有一个通信指示灯。

本产品广泛应用于顺丰物流集团、东风汽车制造集团、奇瑞汽车、北京京仪北方仪器仪表、上海仪器仪表研究所、西门子自动化控制系统、仪器仪表、电力系统、监控系统、报警、门禁系统、IC 卡收费、远程抄表、雷达探测仪、一卡通、矿井系统、环境检测系统、智慧水利、智慧环保、工业物联网、智慧市政等，水文远程监控、水资源远程监测、水源井远程监控、山洪灾害监测、地质灾害监测、河道监测预警、气象监测、泵站远程监控、污染源远程监控等远程测控领域、停车场收费等综合通信系统。

二、功能特点

- 串口波特率最高可达 115200bps
- 从站通信口最大支持 125 个节点
- 信号接口有静电、雷击、浪涌保护
- 电源输入 DC9-30V 具有过流和反接保护
- 主站和从站接口之间通信和电源均完全隔离
- 支持设备 ID 设置（仅限制 Modbus-RTU 协议）
- 设备支持 Modbus-RTU 协议或自由协议，最多支持 30 或 60 个从站
- 四个串口波特率、通信格式可独立设置，可以设置成不同的波特率
- 支持二或四台 RS485 主站设备与一台 RS232/RS485 或多台 RS485 从站设备通信
- 当发生读取超时、校验位异常、帧长异常等错误时设备自行启动相应处理机制
- 支持 01H, 02H, 03H, 04H, 05H, 06H, 0FH, 10H 等 8 种读写功能码带错误报警输出点位
- 可以缓存多达 512 个 Modbus 寄存器 (1024 个字节) 或 7440 个寄存器 (14880) 字节


► 插拔式接线端子，支持导轨卡扣安装和螺丝固定

属 性	参 数		备 注
ZP-1301-MT【透传版】	3 个 RS-485 主站		1 个 RS485/RS232 从站
ZP-1301-MR【专业版】	2 个 RS-485 主站		1 个 RS485/RS232 从站
ZP-1303-MR【旗舰版】	3 个 RS-485 主站		1 个 RS485/RS232 从站
ZP-1303-MR【Plus 版】	4 个 RS-485 主站		1 个 RS485/RS232 从站
ZP-1302-MR【主-主】	1 个 RS-485 主站-1		1 个 RS-485 主站-2
通信协议	Modbus RTU 或透传协议		
工作模式	多主-从 / 多主多从		
波特率	1200-115200bps		
通讯时间	50ms		
工业保护	ESD/15KV	浪涌/5KA	
输入电压	DC9~30V	超过 30VDC 损坏设备	
工作电流	≤100mA		
功 能 码	01H, 02H, 03H, 04H, 05H, 06H, 0FH, 10H (16 进制)		
指令数量	≤60 个		
缓存大小	设备具备读取从站（512 个寄存器 1024 字节）或者（7440 寄存器/14880 字节）		
输出保护	带一个报警点位输出，额定输出电流 0.75A		
保护等级	RS485 隔离电压 2500V；接口防雷浪涌保护 600W，±15KV ESD		
静态功耗	≤2W		
工作温度	-40℃- 85℃		
相对湿度	5%-95%		
配置方式	软件配置		
安装方式	卡轨安装		
选型说明（必看）			
注意：根据设备通信协议和读写寄存器/字节总数量选择合适的型号！！			
ZP-1301-MT（透传版）	支持 3 路主站同时应答式透传读写；设备工作时需要填写配置参数，但不支持寄存器地址、读写功能码、ID 绑定等功能，适用于透明传输协议工业布线场景应用读写收发数据。		
ZP-1301-MR（专业版）	支持 2 路 Modbus Rtu 主站同时高速并发读写，对总线通讯速度没有影响；模块总共可读写 512 个从站寄存器缓存 1024 个字节，支持 01H, 02H, 03H, 04H, 05H, 06H, 0FH, 10H 读写功能码；设备工作时需要填写站地址、寄存器地址、寄存器数量、读写功能码、ID 地址、波特率等配置参数；专业用于 Modbus RTU 协议工业布线现场读写收发数据应用。		
ZP-1303-MR（旗舰版）	支持 3 路 Modbus Rtu 主站同时高速并发读写，对总线通讯速度没有影响；模块总共可读写 7440 个从站寄存器缓存 14880 个字节，支持 01H, 02H, 03H, 04H, 05H, 06H, 0FH, 10H 读写功能码；设备工作时需要填写站地址、寄存器地址、寄存器数量、读写功能码、ID 地址、波特率等配置参数；专业用于 Modbus RTU 协议工业布线现场读写收发数据应用。		


ZP-1303-MR (Plus 版)	支持 4 路 Modbus Rtu 主站同时高速并发读写，对总线通讯速度没有影响；模块总共可读写 7440 个从寄存器缓存 14880 个字节，支持 01H, 02H, 03H, 04H, 05H, 06H, 0FH, 10H 读写功能码；设备工作时需要填写站地址、寄存器地址、寄存器数量、读写功能码、ID 地址、波特率等配置参数；专业用于 Modbus RTU 协议工业布线现场读写收发数据应用。
ZP-1302-MR (主-主)	该设备是一款两个 RS485 主站与主站之间的读写控制设备，主要解决在 RS485 (Modbus-RTU) 总线不能同时存在两个主站，并且主站和主站之间数据不能互相读写交互通讯。本产品能很好解决 Master-1 主站向模块写入数据，Master-2 主站读取数据；Master-2 主站向模块写入数据，Master-1 主站读取数据。因此解决两个主站之间的通讯难题。 模块支持 Modbus-RTU 协议和 03H、06H、10H 功能码读写，缓存 500 个寄存器数据；

ModbusRTU RS485/232 多主从典型应用接线方法

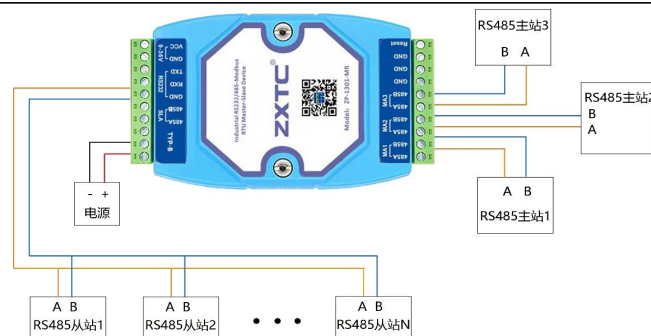
1、二个/四个 RS485 主站与一台 RS485 从站通信的连接方法



2、二个/四个 RS485 主站与一台 RS232 通信的连接方法



3、二个/四个 RS485 主站与多台 RS485 从站通信的连接方法



深圳市振鑫通信科技有限公司

电话：0755-32855138

TEL: 136 4099 1286 (微信)

销 售：304254215 (QQ)

技 术：1437686033 (QQ)

中文官网：<https://www.zxpmq.com/>

英文官网：<http://www.zxpmq.cn/>